



Lauku atbalsta dienests

**ROKASGRĀMATA VIENOTĀ IESNIEGUMA
LABOJUMU/PAPILDINĀJUMU VEIKŠANAI, IZMANTOJOT
ELEKTRONISKO PIETEIKŠANĀS SISTĒMU (EPS)**

2022. gads

SATURA RĀDĪTĀJS

Informācija par Vienotā iesnieguma labojumu/papildinājumu (grozījumu) iesniegšanu	3
Vienotā iesnieguma labojumu izveidošana	4
Vienotā iesnieguma labošana pārklāšanās gadījumā	10
Vienotā iesnieguma labojumu apskatīšana	12
Saņemto dokumentu apskatīšana	13

INFORMĀCIJA PAR VIENOTĀ IESNIEGUMA LABOJUMU/PAPILDINĀJUMU (GROZĪJUMU) IESNIEGŠANU

Labojumi/papildinājumi jāiesniedz šādos gadījumos:

- deklarētajos laukos notikušas izmaiņas;
- nav iespējams izpildīt prasības kādā no deklarētajiem laukiem;
- ir saņemta vēstule no Lauku atbalsta dienesta (turpmāk – LAD), ar ko lūgts veikt labojumus.



Labojumus/papildinājumus nav iespējams iesniegt, ja LAD ir paziņojis par nodomu veikt pārbaudi uz vietas!

Papildinājumus Vienotajā iesniegumā iespējams iesniegt elektroniski **līdz 2022.gada 15.jūnijam**:

- piesakot jaunus atbalsta veidus (ar attiecīgu samazinājumu);
 - pievienojot jaunas platības;
 - precizējot deklarēto platību lielumu un izmantojuma veidu.
- Ja Vienotajā iesniegumā izveidojies pārklājums, labojumus varēs veikt līdz 2022.gada 27.jūnijam!
- **Pēc 2022.gada 15.jūnija** tiks ierobežota iespēja iesniegt labojumus. Lai iesniegtu labojumus, būs jāsaazinās ar LAD.
- varēs iesniegt labojumus, ja LAD būs nepieciešama klienta atbilde uz nosūtīto vēstuli;
 - tiks liegta iespēja palielināt jau pieteiktus atbalsta veidus vai pievienot jaunus atbalsta veidus.

Atbalsta pretendents 2022.gadā par attiecīgo lauku nesaņems ne SAU, ne SDA, ja:

1) līdz 15.jūnijam attiecīgajā laukā deklarē zemes un piesakās SAU, atstājot automātiski piesaistīto BSA izvēlni, bet

2) pēc 15.jūnija

- vēlas mainīt attiecīgajā laukā kultūraugu no “zemes” uz “kabači” (par kuru varētu pretendēt uz SDA, ja izmaiņas Vienotajā iesnieguma būtu iesniegtas līdz 15.jūnijam);
- EPS ļauj atsaukt SAU, jo par kultūraugu “kabači” nav tiesību pretendēt SAU.
- EPS neļauj lauku pieteikt SDA, jo veidojas atbalsta apjoma palielinājums – pieteikts līdz šim nepieteikts atbalsta veids.

Piemēram:



VIENTĀ IESNIEGUMA LABOJUMU IZVEIDOŠANA

Vienotā iesnieguma labojumus/papildinājumus (turpmāk – labojumi) iespējams veikt Elektroniskajā pieteikšanās sistēmā (turpmāk – EPS), ja Vienotais iesniegums ir iesniegts LAD. Vienotā iesnieguma labojumus **var iesniegt 1 reizi dienā!**

1. Lai izveidotu Vienotā iesnieguma labojumus, EPS galvenajā izvēlnē izvēlieties sadaļu “Vienotais iesniegums (Platību maksājumi)”. Atvērsies izvēlne, kurā izvēlieties sadaļu “Skatīt iesniegumu” (Ja ir sākusies provizorisko iesniegumu iesniegšana, tad “Skatīt iesniegumu 2022.gadā”).

Vienotais iesniegums (platību maksājumi) ^

Skatīt iesniegumu

Iesniegumu saraksts/Izdrukā

vai

Vienotais iesniegums (platību maksājumi) ^

Skatīt iesniegumu xxxx. gadā

Iesniegumu saraksts/Izdrukā

Skatīt provizorisko iesniegumu xxxx. gadā / Pievienot provizorisko iesniegumu xxxx. gadā

2. Atvērsies iesniegtais Vienotais iesniegums. Nospiediet pogu “Izveidot labojumu/papildinājumu”.

1 Vienotais iesniegums	2 Zaļināšanas prasības	3 Nektāraugu pielikums	4 Kaņepju sējplatības	5 Kultūraugu izmantojums	6 Natura 2000 mežiem pielikums
7 Iesnieguma apskats	8 Iesniegt LAD	i Rokasgrāmata			
Iesniegumu saraksts		Labojumu versijas		Izveidot labojumu/papildinājumu	

3. Atvērsies sadaļa “Labojumi/papildinājumi” un parādīsies paziņojums “Pieteikums atvērts labošanai”

Vienotais iesniegums

✓ Labojumi / papildinājumi

Pieteikums atvērts labošanai

4. Tālāk iespējams veikt nepieciešamos labojumus visos aktīvajos iesnieguma soļos.

Soļi kļūst aktīvi atkarībā no tā, kādiem atbalsta veidiem pieteikti lauki Vienotā iesnieguma 1. solī:

- 1 ar oranžu apli tiek apzīmēta sadaļa, kurā pašreiz atrodaties.
- 7 ar zaļu apli apzīmēta sadaļa, kura iesniegumā ir aktīva un ir jāaizpilda.
- 4 ar pelēku apli atzīmēta sadaļa, kura ir neaktīva un nav jāaizpilda.

1.solis: Vienotais iesniegums

Veiciet visus nepieciešamos labojumus!

B Citas atbalsta shēmas

<input type="checkbox"/>	Piesakos uz „Bioloģiskās lauksaimniecības” maksājumu (BLA)
<input type="checkbox"/>	Tikai daļā saimniecības tiek izmantotas bioloģiskās saimniekošanas metodes (uz BLA atbalstu nepretendēju)
<input type="checkbox"/>	Piesakos uz maksājumu "Saudzējošas vides izveide, audzējot augus NEKTĀRA IEGUVEI" (SVIN)
<input checked="" type="checkbox"/>	Piesakos uz brīvprātīgo saistīto atbalstu par slaucamām govīm (SSG)
<input type="checkbox"/>	Piesakos uz brīvprātīgo saistīto atbalstu par kazām (SKZ)
<input type="checkbox"/>	Piesakos uz brīvprātīgo saistīto atbalstu par liellopiem (SLM)
<input type="checkbox"/>	Piesakos uz brīvprātīgo saistīto atbalstu par aitām (SAI)
<input type="checkbox"/>	Saimniecībā kā zaļināšanas elements tiks izmantota starpkultūra
<input checked="" type="checkbox"/>	Piesakos uz maksājumu gados jaunaunajiem lauksaimniekiem (JAL)

C Lauksaimniecībā izmantojamās zemes uzskaitē

Lauka numurs	Bloka numurs	Lauka zīmēšana	Lauka platība (ha)	Kultūras kods	Pamata atbalsta veids	BSA par platību	Agrovīdes atbalsta veidi: BDUZ, VSMD, RLZP, SVIN	BDUZ platība (ha)	ENP netiks izmantoti AAL	Piezīmes / Lauka nosaukums	
1	2	3	4	5	6	7	8	9	10	11	
1	Lauks dzēsts/atsaukts										
2	66955-28026	Blot	0.97	710: Ilggadīgie zālāji	VPI	Nepiesakos	Nepiesakos				×
3	66951-28041	Blot	0.51	112: Kvieši, ziemas	VPI	Nepiesakos	RLZP				×

Saglabāt un pārbaudīt

Pievienot jaunus laukus

Turpināt

Saglabāt un pārbaudīt

Lai saglabātu visu ievadīto informāciju un pārliecinātos, ka tā ir korekta, spiediet pogu



vai spiediet uz disketes ikonas lapas kreisajā malā .

Lai pievienotu jaunu lauku, lapas lejas daļā spiediet pogu

Pievienot jaunus laukus

- Zem laukiem tiks pievienota jauna neaizpildīta rinda.
- Visi veiktie labojumi tiks saglabāti un iekrāsosies gaiši zilā krāsā.
- Ja tiks pieļautas kļūdas, tās parādīsies. Tāpat tiks attēloti brīdinājumi. **Kļūdas atrisiniet sadaļā, kurā tās ir radušās. Pretējā gadījumā kļūdainie dati netiks saglabāti!**

Ja visas nepieciešamās darbības ir veiktas, spiediet pogu

Turpināt

- Visi veiktie labojumi tiks saglabāti un iekrāsosies gaiši zilā krāsā.
- Ja tiks pieļautas kļūdas, tās parādīsies. Tāpat tiks attēloti brīdinājumi. **Kļūdas atrisiniet sadaļā, kurā tās ir radušās. Pretējā gadījumā kļūdainie dati netiks saglabāti!**
- Tiksi pārvirzīts uz nākamā aktīvo iesnieguma sadaļu.



Pēc 1.solī veiktajiem labojumiem var mainīties informācija citās aktīvajās sadaļās – pārliecinieties, vai visos aktīvajos soļos ievadītā informācija ir korekta un atbilst atbalsta saņemšanas nosacījumiem!

Ja iesniegumā kādam rapšu laukam 3 km rādiusā atrodas Lauksaimniecības datu centrā (turpmāk – LDC) reģistrēta bišu novietne, tad 1.solā lapas augšpusē parādās informatīvais brīdinājums un poga **Bišu stropi (skat. zemāk attēlā), kuru nospiežot, atvērsies rapšu lauku saraksts, kura tuvumā (3 km rādiusā) atrodas bišu stropi (bišu novietnes).**

Vienotais iesniegums xxxx . gadā (Labojums - NAV IESNIEGTS)
Bišu stropi

Informatīvie brīdinājumi

- Laukā Nr.X. Jūsu apsaimniekoto lauku tuvumā (3 km rādiusa zonā) atrodas bišu stropi (bišu novietnes)! Sīkāk informāciju skatīt, nospiežot pogu "Bišu stropi".

2. solis: Zaļināšanas prasības

- Ja 1.solī laukam, kam bija pievienoti ainavas elementi, tiek labots kartē iezīmētais lauks, 2. solī laukam atkārtoti jāpievieno ainavas elementi, jo tie būs dzēsti!
- Pārliecinieties, ka pēc 1.solī veiktajiem labojumiem, visas zaļināšanas prasības ir izpildītas! Ja kāda no zaļināšanas prasībām netiks izpildīta, labojumus būs iespējams iesniegt, bet tiks piemērots Zaļināšanas maksājuma samazinājums.

Piemēram, labojot deklarētās kultūras 1. solī, var neizpildīties Kultūraugu dažādošanas prasība:

Zaļināšanas prasību nodrošināšana saimniecībā xxxx.gadā (Labojums – NAV IESNIEGTS)

Rezultāts

1. Ilggadīgie zālāji i

Prasība	
Nedrīkst pārveidot un uzart ilggadīgos zālājus vides jutīgajās teritorijās, kas ir atzīti par ES nozīmes zālāju biotopiem (BDUZ) un ir iekļauti LAD lauku reģistrā ar sekojošiem apzīmējumiem pa zālāju ražības klasēm: ■ - 1 ■ - 2 ■ - 3 ■ - 4	
Šī nosacījuma pārkāpuma gadījumā, var tikt piemērots atbalsta apjoma samazinājums.	

2. Kultūraugu dažādošana – Saimniecībā prasība nav izpildīta i

Nosacījums	Aprēķins	Rezultāts
Ja saimniecības aramzemes platība ir no 10 ha līdz 30 ha, tad aramzemes platībā jāaudzē vismaz 2 kultūraugi, no kuriem galvenais kultūraugs nav vairāk par 75%	Kultūraugu skaits platībā:	2
	Kopējā aramzemes platība (A):	12.04 ha
	Galvenais kultūraugs (B):	11.80 ha (Griķi; Auzas)
	Galvenā kultūrauga proporcija aramzemes platībā:	$B/A * 100 => 11,80/12,04 * 100 = 98,01\%$
	Max. Pieļaujamā platība (galvenā kultūra):	9,03 ha
		Saimniecībā prasība nav izpildīta

3. Atbilstība ENP prasībām – Saimniecība atbrīvota no prasības izpildes i

Situācija saimniecībā	Aprēķins	Rezultāts
Saimniecības kopējā aramzemes platība nav lielāka par 15 ha	Kopējā aramzemes platība: 12.04 ha	Saimniecība atbrīvota no prasības izpildes

3. solis: Nektāraugu pielikums

- Ja pretendējat uz SVIN atbalstu, pārliecinieties, vai pēc labojumiem 1. solī joprojām tiek izpildīti nosacījumi SVIN atbalsta saņemšanai.

Brīdinājumi

- Norādiet, vai SVIN atbalsttiesīgajās platībās tiks turētas īpašumā esošas bišu saimes vai citam lauksaimniekam piederošas bišu



SVIN atbalsttiesīgajās platībās (ziedēšanas fāzē) tiks turētas **īpašumā esošas bišu saimes**

Ganāmpulka numurs	Bišu saimju skaits
1	2
LV1234567	



SVIN atbalsttiesīgajās platībās (ziedēšanas fāzē) tiks turētas **citam lauksaimniekam piederošas bišu saimes**

Lauksaimniecības zemes uzskaitē "Agrovide un klimats" aktivitātē SVIN

Lauka numurs	Bloka numurs	Lauka platība (ha)	Kultūras kods	Tauriņziedis
1	2	3	4	5
2	66955-28026	0.97	160: Griķi	Nē
3	66951-28041	0.51	725: Bastarda āboliņš	Jā
4	66951-28041	1.02	724: Baltais āboliņš	Jā
Kopā:		2.5	Kultūru skaits: 3	Tauriņzieži: 2

4. solis: Kaņepju sējplatības

- Ja piesakāt uz VPM/MLS lauku ar kultūras kodu 170 – kaņepes, varēsiet veikt izmaiņas 4.solī.

Vienotajam platības maksājumam deklarētās kaņepju sējplatības

Lauka numurs	Bloka numurs	Iesētā kaņepju šķirne	Izsētais kaņepju sēklu daudzums, kg/ha
1	2	3	4
5	66927-28043	Cannakomp	52.00
1	2	3	4
Lauka numurs	Bloka numurs	Iesētā kaņepju šķirne	Izsētais kaņepju sēklu daudzums, kg/ha

Apņemos:

- līdz kārtējā gada 15.jūnijam iesniegt Valsts augu aizsardzības dienestam (VAAD) iesniegumu par platības iekļaušanu kaņepju tetrahydrokanabinola (THC) monitoringā un līdz kārtējā gada 30.jūnijam veikt maksājumu par Vienotajā iesniegumā deklarēto kaņepju sējplatību iekļaušanu THC monitoringā;
- sniegt VAAD visu nepieciešamo informāciju un atļaut ņemt kaņepju augu paraugus THC analīzēm;
- līdz kārtējā gada 24.maijam iesniegt LAD visu izmantoto kaņepju sēklu iepakojumu oficiālo etiķešu oriģinālus;
- Vienotajam platības maksājumam pieteiktajā kaņepju platībā augus turpināt audzēt parastos augšanas apstākļos, nenovācot tos vismaz 10 dienas pēc noziedēšanas beigām.

Apliecinu, ka:

- sniegtā informācija ir patiesa;
- esmu izlasījis un pilnībā ievērošu normatīvajos aktos noteiktās prasības un nosacījumus attiecībā uz Vienotā platības maksājuma saņemšanu par kaņepju platībām.

5. solis: Kultūraugu izmantojums

- Pārlicinieties, vai pēc labojumiem 1.solī, visu kultūru platības kultūraugu izmantojumā 5.solī ir pareizi norādītas!

Informācija par lauksaimniecības kultūraugu izmantošanas veidu xxxx. gadā

Kultūrauga kods	Kopējā platība (ha)	Kultūrauga izmantojums			Uzņēmums, kura biogāzes ražotnei piegādās ražu
		zaļbarībai, skābbarībai (ha)	biogāzei (ha)	cits (ha)	
1	2	3	4	5	
160 - Griķi	0.97	<input type="text" value="0.00"/>	<input type="text" value="0.00"/>	<input type="text" value="0.97"/>	▼
170 - Kaņepes	1.89	<input type="text" value="0.00"/>	<input type="text" value="0.00"/>	<input type="text" value="1.89"/>	▼
Kļūdas <ul style="list-style-type: none"> Lūdzu, 5.solī norādiet kultūrauga izmantojumu! 5.solī kultūrauga atsevišķo izmantojuma veidu summai (3+4+5 kolonnas) ir jābūt vienādai ar kopējo platību (ha) 2. kolonnā! 					
710 - Ilggaдіgie zālāji	1.73	<input type="text" value="0.00"/>	<input type="text" value="0.00"/>	<input type="text" value="0.00"/>	▼

6.solis: NIM pielikums

- Solis visiem klientiem būs pieejams līdz pieteikšanās termiņa beigām (15.jūnijam). Pēc tam solis būs aktīvs tikai tiem klientiem, kuri ir pieteikušies NIM atbalstam.

Natura 2000 mežiem pielikums

Lauka numurs	Kadastra vienības apzīmējums	NIM platība (ha)	NIM vai platība bez atbalsta	
1	2	3	4	
1	<input type="text" value="70860030052"/>	1.00	NIM <input type="text"/>	✖
2	<input type="text" value="84980040049"/>	4.79	NIM <input type="text"/>	✖

7.solis: Labojumu pārskats

- Tiks atrādītas kļūdas, kuras obligāti jāizlabo (ja tādas būs radušās).
- Tiks atrādīti brīdinājumi, ar kuriem jāiepazīstas un kuri jāapstiprina, ieliekot ķeksi lodziņā "Iepazīnos".

Kļūdas

- Iesniegumu nav iespējams iesniegt, kamēr nav apstiprināti visi brīdinājumi
Iesniegumā konstatētas kļūdas/brīdinājumi C sadaļas lauku sarakstā

Brīdinājumi

- Laukā Nr. 6. ir konstatēta pārkāšanās ar cita pretendenta deklarēto lauku.

Kā rīkoties? >>

Iepazīnos ☐

Slēpt apstiprinātos ziņojumus

- Ja saimniecībā ir atbalsttiesīgi dzīvnieki, pārliecinieties, ka esat pieteicies brīvprātīgi saistītajam atbalstam par slaucamām govīm, kazām, liellopiem un/vai aītām B sadaļā!

Iepazīnos ☒

7.solī "Labojumu pārskats" ir iespējams veikt Vienotā iesnieguma labojumu savstarpējo datu atbilstības pārbaudi, lai pārlicinātos, vai iesniegums ir aizpildīts pareizi, t.i., bez kļūdām.


		Bišu stropi	Iesnieguma izdruka	LIZ lauku kartes izdrukas
Vienotais iesniegums xxxx. gadā (Labojums – NAV IESNIEGTS)		NIM lauku kartes izdrukas	Pārbaudīt	
Iesnieguma numurs: xxxxxxxx				
Iesniegt				

Iesnieguma izdruka

- nospiežot šo pogu, jaunā logā atvērsies neiesniegtā iesnieguma labojumu izdrukas.

LIZ lauku kartes izdruka

- nospiežot šo pogu, atvērsies karte ar iespēju pietuvināt vienu vai vairākus laukus.

Tad spiediet pogu ,

Pārbaudīt

- nospiežot šo pogu, tiks veikta ievadīto datu pārbaude.

Iesniegt

- ja labojumi veikti pareizi, nospiežot šo pogu, tiks veikta labojumu iesniegšana.

Bišu stropi

- poga, kuru nospiežot atvērsies rapšu lauku saraksts, kuriem tuvumā ir bišu stropi, atrādās, ja labojumā kādam rapšu laukam tuvumā (3 km rādiusā) atrodas bišu strops (bišu novietne), tad arī lapas augšpusē parādīsies informatīvs brīdinājums:

Informatīvie brīdinājumi

- ☐ Laukā Nr.X. Jūsu apsaimniekoto lauku tuvumā (3 km rādiusa zonā) atrodas bišu stropi (bišu novietnes)! Sīkāk informāciju skatīt, nospiežot pogu "Bišu stropi".






B Citas atbalsta shēmas

Labot

- ☒ Piesakos uz „Bioloģiskās lauksaimniecības” maksājumu (**BLA**)

BLA sertificējošā institūcija: SIA 'Sertifikācijas un testēšanas centrs'

- ☐ Piesakos uz maksājumu par bioloģiski sertificētām bišu saimēm
- ☐ Tikai daļā saimniecības tiek izmantotas bioloģiskās saimniekošanas metodes (**uz BLA atbalstu nepretendēju**)
- ☐ Piesakos uz maksājumu "Saudzējošas vides izveide, audzējot augus NEKTĀRA IEGUVEI" (**SVIN**)
- ☒ Piesakos uz brīvprātīgo saistīto atbalstu par slaucamām govīm (**SSG**)
- ☐ Piesakos uz brīvprātīgo saistīto atbalstu par kazām (**SKZ**)
- ☐ Piesakos uz brīvprātīgo saistīto atbalstu par liellopiem (**SLM**)
- ☐ Piesakos uz brīvprātīgo saistīto atbalstu par aitām (**SAI**)
- ☐ Saimniecībā kā zaļināšanas elements tiks izmantota starpkultūra
- ☒ Piesakos uz maksājumu gados jaunajiem lauksaimniekiem (**JAL**)

Lauka numurs	Bloka numurs	Lauka zīmēšana	Lauka platība (ha)	Kultūras kods	Pamata atbalsta veids	BSA par platību	Agrovides atbalsta veidi: BDUZ, VSMD, RLZP, SVIN	BDUZ platība (ha)	Piezīmes / Lauka nosaukums	Labot	Statuss
1	2	3	4	5	6	7	8	9	11	12	13
1	Lauks dzēsts/atsaukts										Nav labots
2	66955-28026		Zīmēt blokā	0.97	160: Griķi	Vienotais platības maksājums (VPM)	Nepiesakos	Nepiesakos		Labot	Nav labots
3	66951-28041		Zīmēt blokā	0.51	725: Basterda āboliņš 160: Griķi	Vienotais platības maksājums (VPM)	Nepiesakos	Nepiesakos		Labot	Labots
4	66951-28041		Zīmēt blokā	1.02	724: Baltais āboliņš 140: Auzas	Vienotais platības maksājums (VPM)	BSA par proteinaugiem (SAP) Nepiesakos	Nepiesakos		Labot	Labots
5	66927-28043		Zīmēt blokā	1.89	170: Kaņepes	Vienotais platības maksājums (VPM)	BSA par proteinaugiem (SAP)	Nepiesakos		Labot	Nav labots
6	66971-28025		Zīmēt blokā	0.68	710: Ilggadīgie zālāji	Vienotais platības maksājums (VPM)	Nepiesakos	Nepiesakos		Labot	Nav labots
7	Lauks dzēsts/atsaukts										Labots
Kopā:			5.07	-	5.07	SAP: 1.89	-	0.00	-		

Ja, pārskatot veiktos labojumus, tos tomēr nevēlaties apstiprināt, vai vēlaties veidot labojumus no jauna, spiediet pogu **Atcelt visas izmaiņas**. Veiktie labojumi netiks saglabāti un jums būs iespēja veidot tos no jauna.

Ja visi nepieciešamie labojumi ir veikti un vēlaties tos iesniegt LAD, spiediet pogu **Iesniegt**.

Vai turpināt iesnieguma iesniegšanu?

Atvērsies papildu ekrāns. Ja vēlaties turpināt Vienoto iesnieguma labojumu iesniegšanu LAD, nospiediet pogu "Jā". Uzgaidiet, kamēr notiek labojumu iesniegšanas process.

Par veiksmīgu Vienotā iesnieguma labojumu iesniegšanu liecinās paziņojums "Vienotā iesnieguma labojumi veiksmīgi iesniegti LAD".

Iesnieguma labojumi veiksmīgi iesniegti LAD.

VIENTĀ IESNIEGUMA LABOŠANA PĀRKLĀŠANĀS GADĪJUMĀ

EPS kopš 2016.gada ieviesta priekškontroles sistēma, kas brīdina atbalsta pretendentu, ja deklarētie lauksaimniecības zemes gabali telpiski pārklājas ar cita atbalsta pretendenta deklarētajiem laukiem. Šādos gadījumos:

- abiem iesaistītajiem pretendentiem EPSā tiks nosūtītas brīdinājuma vēstules par pārklājumiem;
- atbalsta pretendentiem **līdz 2022.gada 27.jūnijam** jāiesniedz attiecīgie labojumi, lai netiktu piemērots sods par pārdeklarāciju.



Ja pārklājumi tiks novērsti līdz 2022.gada 27.jūnijam, pārklājuma platība netiks uzskatīta par pārdeklarētu un tādejādi LAD atbalsta samazinājumus par šo platību nepiemēros. Izlabojot pārklājumus pēc 2022.gada 27.jūnija, LAD var piemērot atbalsta samazinājumus.

Aizpildot Vienoto iesniegumu un iezīmējot laukus kartē, sistēma atbalsta pretendentu uzreiz brīdinās, ja deklarētie zemes gabali telpiski pārklāsies ar cita atbalsta pretendenta deklarētajiem zemes gabaliem. Brīdinājums piesaistīsies arī gadījumā, ja iesaistītā puse vēl nav iesniegusi Vienoto iesniegumu.

Ja parādās brīdinājums par pārklājumiem, atbalsta pretendents ir jāizvērtē, vai ir jāveic labojumi. Ja atbalsta pretendents konstatē, ka labojums ir jāveic, tad viņam jāpārzīmē platība tā, lai pārklājums neveidotos.

Labojumi nav jāveic, ja atbalsta pretendents ir iezīmējis platību, kura sakrīt ar reāli dabā apsaimniekoto, un kuru viņam ir likumīgas tiesības apsaimniekot. Šādā situācijā būtu ieteicams sazināties ar pārklājumā iesaistīto atbalsta pretendentu vai pretendentiem, precizēt pārklājumu rašanās cēloņus, lai attiecīgais atbalsta pretendents veiktu nepieciešamos labojumus lauku zīmējumā.

Jāņem vērā, ka pārklājumi var veidoties visā pieteikšanās un papildinājumu veikšanas periodā (līdz 2022.gada 15.jūnijam). Tāpēc atbalsta pretendents būtu vēlreiz jāpārliedz par pēdējo aktuālo situāciju Vienotajā iesniegumā.

SVARĪGI!

Brīdinājumi

- Laukā Nr. 6. ir konstatēta pārklāšanās ar cita pretendenta deklarēto lauku. Labojumi veicami un iesniedzami EPS sadaļā Vienotais iesniegums (platību maksājumi), nospiežot spiedpogu “Izveidot labojumu/papildinājumu”.



- Dubulti deklarēto platību EPS var identificēt, atverot lauku bloku karti. Sarkanā krāsā ar svītrojumu attēlotā platība ir dubulti deklarēta.
- Ja konstatējat, ka lauku robežas ir norādītas neatbilstoši faktiskajai situācijai, tās jāprecizē, iesniedzot labojumus.
- Līdz 15.jūnijam visiem pretendentiem, kuriem būs konstatēta lauka pārklāšanās, divas reizes elektroniski tiks nosūtītas informatīvas vēstules par pārklājumiem. Vēstules būs pieejamas EPS sadaļā “Dokumenti” saņemtās vēstules.
- Platību maksājumus atbilstoši normatīvajiem aktiem var saņemt par lauksaimniecības zemi, kas kārtējā gada 15.jūnijā ir atbalsta pretendenta īpašumā vai tiesiskajā valdījumā (lietošanā) un kurā atbalsta pretendents veic lauksaimniecisko darbību.

VIENOTĀ IESNIEGUMA LABOJUMU APSKATĪŠANA

Lai pārliccinātos, ka Vienotā iesnieguma labojumi ir iesniegti LAD vai apskatītu iesniegtos labojumus, Vienotajā iesniegumā jāizvēlas sadaļa “Labojumu versijas”.

Vienotais iesniegums
✓ **Labojumu versijas**

Aktuālais iesniegums **Izveidot labojumu / papildinājumu**

Platību maksājumu labojumu/papildinājumu versijas xxxx. gadā
Iesnieguma numurs: xxxxxxxx

Versija	Iesniegšanas datums	Darbība
1 (oriģināls)	xx.xx.xxxx	Skatīt
2	xx.xx.xxxx	Skatīt
Konsolidētā versija		Skatīt

Tabulas 1. rindā ir attēlots sākotnēji iesniegtais Vienotais iesniegums (oriģināls), pēc tam labojumu versijas.

Ja vēlaties izveidot jaunu labojumu, jānospiež poga **Izveidot labojumu / papildinājumu**.

Ja vēlaties apskatīt sākotnēji iesniegto iesniegumu, jānospiež poga **Aktuālais iesniegums**.

Lai apskatītu konkrētu Vienotā iesnieguma labojumu versiju, jānospiež “Skatīt”.

Vienotais iesniegums
✓ **Labojumu versijas**

Atgriezties labojumu versiju sarakstā

Vienotais iesniegums xxxx. gadā, versija Nr.2
Iesnieguma numurs: xxxxxxxx

PDF izdruka

Rādīt apstiprinātos ziņojumus


Ja vēlaties Vienotā iesnieguma labojumus izdrukāt, tad lapas labajā augšējā stūrī nospiediet pogu **PDF izdruka** un pēc tam nospiediet uz klaviatūras taustiņus **Ctrl** un **P** vienlaicīgi.


Lai atgrieztos labojumu versiju sarakstā, spiediet **Atgriezties labojumu versiju sarakstā**.

SAŅEMTO DOKUMENTU APSKATĪŠANA

Saņemtos un nosūtītos dokumentus iespējams apskatīt sadaļā “Dokumenti/Vēstules”.

[Sākums](#) | [Palīdzība](#)

 **EPS lietotājs**

 **Iziet**


Lauku atbalsta dienestsKlients 
Klienta vārds uzvārds/
uzņēmuma nosaukums Klienta Nr.Meklēt 

Vienotais iesniegums (Platību maksājumi) 

Lauku bloku precizēšana 

Akcīzes degviela 

DOKUMENTI/VĒSTULES


 **Saņemtās** 0

 **Nosūtītās**

 **Papildus iesniedzamā informācija/dokumenti**

 **Apstrīdēšanas iesniegums**

Lai apskatītu iesniegtos dokumentus, izvēlieties sadaļu **Nosūtītās**.

Ja e-pastā saņemta informatīvā vēstule par dokumentu saņemšanu EPS, izvēlieties EPS Dokumentu/Vēstuļu sadaļu **Saņemtās** , lai to apskatītu.

Atvērsies EPS saņemto vai nosūtīto vēstuļu sadaļa. Lai atvērtu saņemto vai nosūtīto dokumentu, klikšķiniet uz dokumenta numura.